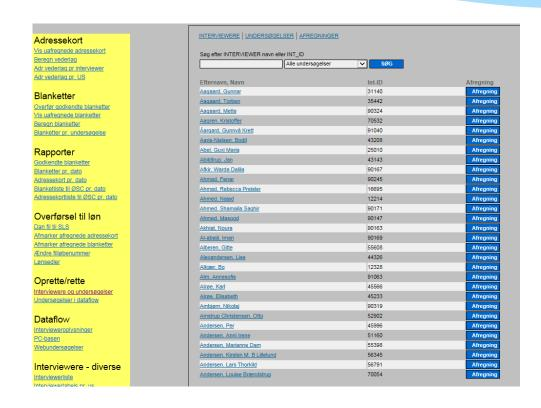
Regional interviewers

Statistics Denmark 2016

Monitoring of Fieldwork

- Dataflow CAPI data
 - * Monitoring fielwork
- * Interviewer statistics based on salary data

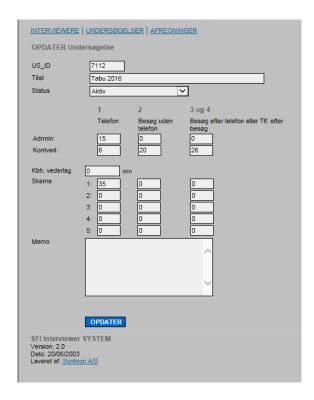
Basic information on Interviewers. IAS



Basic information on Interviewers

Adressekort		
/is uafregnede adressekort	Interviewer ID	45233
Beregn vederlag	CPRNR	0808421550
Adr vederlag pr interviewer	CPRNR KODE	0
Adr vederlag pr. US	Stilling	Overlærer
	Fornavn	Elisabeth
Blanketter	Efternavn	Alrøe
Overfør godkendte blanketter	E-mail	e.alroe@hotmail.com
/is uafregnede blanketter	Int CO	
Beregn blanketter		
Blanketter pr. undersøgelse	Adresse1 vej og nr.	Bosagergården 17 1.tv
	Adresse1 PostNr	6400
Rapporter	Adresse Postdistrikt	Sønderborg
Godkendte blanketter	Auresse Postdistrikt	Sønderborg
Blanketter pr. dato		
Adressekort pr. dato	Adresse2 vej og nr.	
Blanketliste til ØSC pr. dato	Adresse2 PostNr	
Adressekortliste til ØSC pr. dato	Adresse2 Postdistrikt	
Overførsel til løn	Telefon	74420175
Dan fil til SLS	Arbejds telefon	
Afmarker afregnede adressekort	Mobil	22153172
Afmarker afregnede blanketter	Oprettelses dato	12/01/99
Endre filløbenummer	Sidst opdateret	27/10/15
ønsedler	Distrikt	3
	Fratrådt	(dd/mm/åå)
Oprette/rette	Udstvr PC	(sammas)
nterviewere og undersøgelser	Udstyr Telefon	98198125
Indersøgelser i dataflow	Udstyr svarer	971052957
	Legitimation kort	971032937
Dataflow	Legitimation kort Memo	
ntervieweroplysninger	Merilo	Tilmeldt Sonofon, mailadr. som vi også kan bruge
PC-basen		elisabeth.alroe@gmail.com
Vebundersøgelser		
vestina i se i s	Distriktsleder ID	31002
nterviewere - diverse	Administrator ID	7
nterviewerliste nterviewerlabels pr. us		
nterviewerlabels*16		REDIGER SLET INTERVIEWER

Basic information on each survey. Used for payment

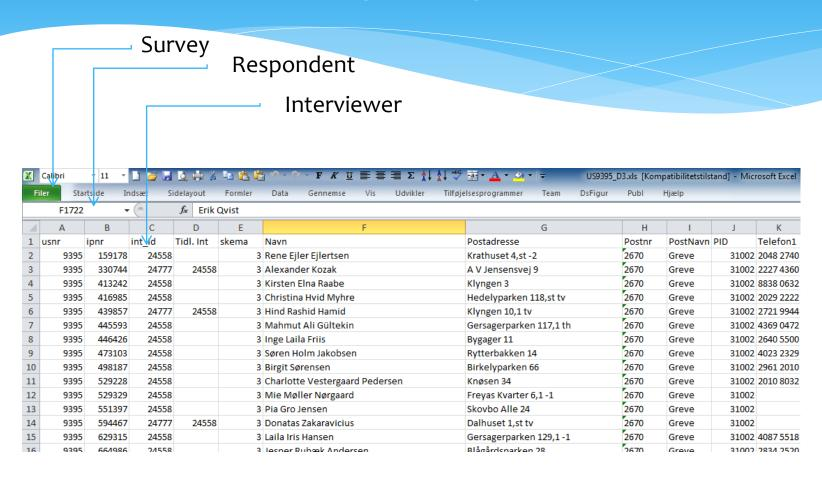


Time in minutes

Associate interviewers and surveys

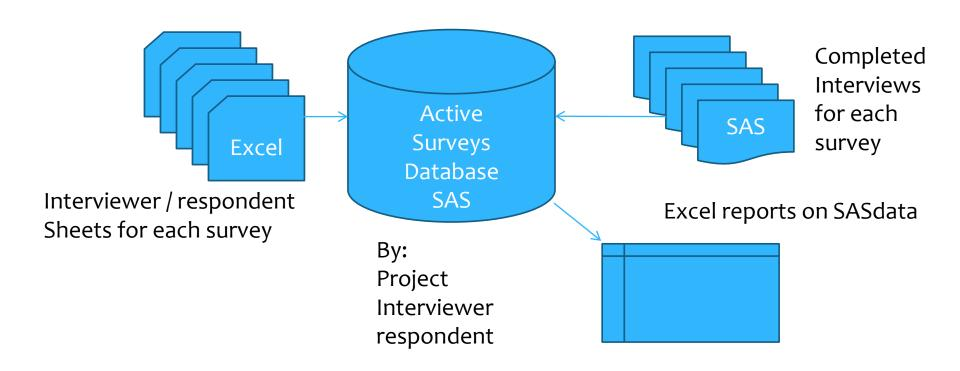
REDIGER Interview		Associerede Undersøgelser
Interviewer ID	44950	<u> </u>
CPRNR	2603463199	US_ID Undersøgelse Fiern 4999 - Administrativt arb. survey
CPRNR KODE	11	Fjern 9839 - fremtidsstudie
Stilling	Bibliotekar	<u>Fjern</u> 9842 - Pengespil i Danmark
Fornavn	Søren	<u>Tilføj undersøgelse</u>
Efternavn	Brunbech	
E-mail	sbrunbech@gmail.com	Associerede Afregnings blanketter
Int CO		Oprettet US_ID Rediger 19/11/15 4999 Rediger blanket
Adresse1 vej og nr.	Humlevangen 15	Tilføj afregningsblanket
Adresse1 PostNr	7120	
Adresse Postdistrikt	Veile Øst	

Sheet for interviwer / respondent allocation

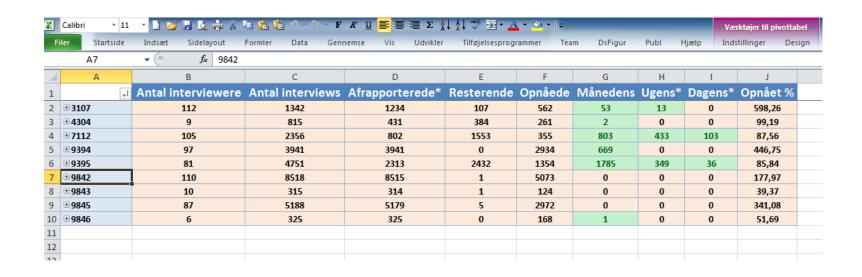


The interviewer / respondent sheet is used as base for monitoring the data collection:

Scheduled update daily:



Survey Database to monitor Data Collection



Project, district, interviewer

Δ	А	A B C		D	E	F	G	Н	I	J	K
1	Rækkenavne 📢	Antal interviewere	Dage tilbage	Resterende interviews	Antal Interviews	Opnåede	Bortfald*	Udgåede	Modtaget denne måned	Modtaget denne uge	Modtaget i dag
2	⊞3107	112	42	107	1342	562	235	437	53	13	0
3	⊕ 4304	9	1	384	815	261	82	88	2	0	0
4	∄7112	105	38	1553	2356	355	261	186	803	433	103
5	⊕9394	97	1	0	3941	2934	956	51	669	0	0
6	□ 9395	81	38	2432	4751	1354	926	33	1785	349	36
7	⊞ 9395 skema 01	1	38	1	1	0	0	0	0	0	0
8	■ 9395 skema 01 Eksklusion D1	25	38	945	1588	336	291	14	529	135	11
9	■ 9395 skema 03 Eksklusion D3	30	38	835	1726	530	350	8	669	98	14
10	€	1	38	0	3	1	2	0	3	0	0
11	24558 Preben R. Kristensen	1	38	16	45	18	10	1	16	1	1
12	24777 Lisbeth Hansen	1	38	20	60	17	22	1	23	5	0
13	∃ 31165 Jens Jørgen Jørgensen	1	38	31	69	21	16	1	23	9	0
14		lens Jørgen Jørgensen (interv		31	31	0	0	0	0	0	0
15		95 - 9395 skema 03 Eksklusion E	03 - 31165 Jens Jør	gen Jørgensen 0	1	0	0	1	1	1	0
16	■1.Interview gennemført	0	38	0	21	21	0	0	12	2	0
17	⊕ 3.Nægter	0	38	0	10	0	10	0	5	2	0
18	® 6.Ikke truffet	0	38	0	3	0	3	0	3	3	0
19	⊕ 7.Flyttet	0	38	0	1	0	1	0	1	1	0
20	■ 9.Sprogvanskeligheder	0	38	0	2	0	2	0	1	0	0
21	■ 31238 Tove Kjeldsen	1	38	31	71	19	20	1	40	10	0
22	■ 31440 Per Sommer	1	38	20	54	14	19	0	34	7	5
23	32445 Nils Bo Mølholm	1	38	11	46	11	24	0	33	4	0

Project, district, interviewer, result

9395	81	38	2432	4751	1354	926	33	1785	349	36
⊞ 9395 skema 01	1	38	1	1	0	0	0	0	0	0
■ 9395 skema 01 Eksklusion D1	25	38	945	1588	336	291	14	529	135	11
■ 9395 skema 03 Eksklusion D3	30	38	835	1726	530	350	8	669	98	14
•	1	38	0	3	1	2	0	3	0	0
24558 Preben R. Kristensen	1	38	16	45	18	10	1	16	1	1
24777 Lisbeth Hansen	1	38	20	60	17	22	1	23	5	0
31165 Jens Jørgen Jørgensen	1	38	31	69	21	16	1	23	9	0
	1	38	31	31	0	0	0	0	0	0
⊞ 22	0	38	0	1	0	0	1	1	1	0
■1.Interview gennemført										
150045	0	38	0	1	1	0	0	1	0	0
187522	0	38	0	1	1	0	0	1	0	0
219475	0	38	0	1	1	0	0	1	0	0
240750	0	38	0	1	1	0	0	1	0	0
241986	0	38	0	1	1	0	0	1	0	0
248960	0	38	0	1	1	0	0	1	0	0
335103	0	38	0	1	1	0	0	0	0	0
348242	0	38	0	1	1	0	0	0	0	0
439162	0	38	0	1	1	0	0	0	0	0
439245	0	38	0	1	1	0	0	0	0	0
453915	0	38	0	1	1	0	0	0	0	0

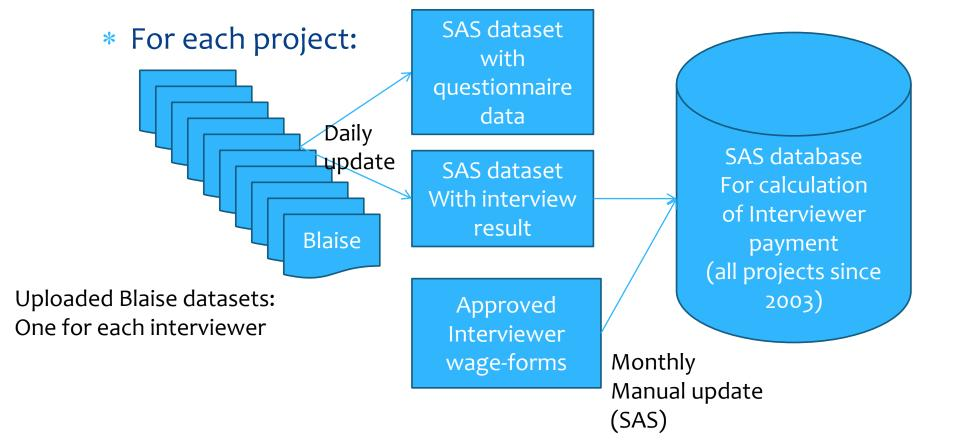
Drill down by Interviewer

Rækkenavne →	Resterende	Antal tildelte	Antal afrapporterede	Opnåede	Indsendt denne måned	Indsendt denne uge	Indsendt i dag
±	380	494	114	1	85	24	0
⊕ Distrikt 1	1180	7552	6370	3498	846	193	25
⊕ Distrikt 3	1643	10223	8572	5195	1267	307	72
⊞ Distrikt 5	1280	9282	7998	5109	1115	271	42
Hovedtotal	4483	27551	23054	13803	3313	795	139

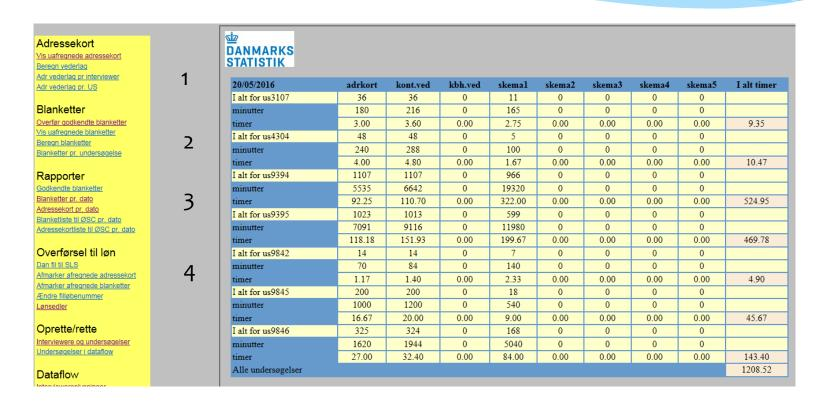
Interviewer, project, result

Rækkenavne	Resterende	Antal tildelte	Antal afrapporterede	Opnåede	Indsendt denne måned	Indsendt denne uge	Indsendt i dag
+	380	494	114	1	85	24	0
⊡ Distrikt 1							
■ 12344 Per Poulsen	61	152	91	69	16	0	0
■ 12433 Lykke Rosenberg	97	152	55	22	42	18	0
■ 12571 Arne Jensen	35	132	97	85	27	10	0
13462 Anne-Bente Trier Mylsted	19	286	267	137	3	0	0
☐ 13657 Jørn Petersen	41	124	83	35	24	2	0
■ 9395 skema 01 Eksklusion D1	41	72	31	13	24	2	0
⊕ .	41	41	0	0	0	0	0
	0	13	13	13	11	1	0
⊕ 3.Nægter	0	13	13	0	9	1	0
■ 9.Sprogvanskeligheder	0	5	5	0	4	0	0
■ 9845 skema 11 Pengespil 3 - 15-17 - D1	0	52	52	22	0	0	0
13746 Klaus Jørgen Sørensen	0	100	100	60	0	0	0
14183 Birgit Munch	0	155	155	70	0	0	0
■ 14418 Pia Stangerup	20	328	308	145	0	0	0

Collected interview data are used for calculation of salary



Calculation of salary



Final file is sent to Finance and Personnel Department for transfer to (SLS)

Interviewer statistics based on salary database

Completed

Completed %

Interviews

Hours

Reported time Expected time

int_id	(Alle) ▼						
Rækkenavne 💌	*Tildelte	*Opnåede	*Bortfald	*Skema timer	*Opnået %	*Gennemsnit tid skema	Forventet skematid
±2010	47501	28578	18923	16339,55	60,16	36,85	35,80
±2011	76342	51472	24870	17816,47	67,42	30,67	39,24
±2012	39365	23520	15845	7680,08	59,75	30,60	52,04
±2013	28226	15622	12604	11326,73	55,35	46,85	41,82
±2014	58938	38629	20309	11905,13	65,54	27,79	30,19
± 2015	38605	19813	18792	11167,98	51,32	36,66	41,01
±2016	28597	15769	12828	4555,40	55,14	17,83	25,11
Hovedtotal	317574	193403	124171	80791,35	60,90	32,24	37,80

Drill down to a survey

int_id	(Alle) 🔻						
Rækkenavne ▼	*Tildelte	*Opnåede	*Bortfald	*Skema timer	*Opnået %	*Gennemsnit tid skema	Forventet skematid
± 2010	47501	28578	18923	16339,55	60,16	36,85	35,80
± 2011	76342	51472	24870	17816,47	67,42	30,67	39,24
± 2012	39365	23520	15845	7680,08	59,75	30,60	52,04
± 2013	28226	15622	12604	11326,73	55,35	46,85	41,82
± 2014	58938	38629	20309	11905,13	65,54	27,79	30,19
± 2015	38605	19813	18792	11167,98	51,32	36,66	41,01
□ 2016	28597	15769	12828	4555,40	55,14	17,83	25,11
⊞ 3107 politiklager	428	165	263	39,90	38,55	15,06	15,00
3110 Share 2014	112	46	66	53,58	41,07	82,44	90,00
■ 4304 Kontinuitet i anbringelser	186	81	105	28,50	43,55	21,11	20,00
⊞ 9117 Livskvalitet	5597	2333	3264	527,12	41,68	13,99	24,00
⊞ 9390 Pårørende	738	439	299	108,25	59,49	15,25	27,00
⊕ 9391 Hjemmehjælp	1098	594	504	158,90	54,10	16,47	29,00
⊞ 9394 reform 2016	3495	2749	746	1054,22	78,66	23,50	20,00
⊞ 9395 Eksklusion 2016	1014	599	415	224,40	59,07	23,05	20,00
■ 9839 fremtidsstudie	1604	432	1172	187,27	26,93	26,56	48,00
⊞ 9842 Pengespil i Danmark	8511	5069	3442	1198,88	59,56	14,65	20,00
⊞ 9843 Pengespil 2 - 2016	313	123	190	37,95	39,30	19,46	30,00
⊞ 9844 Efterskoler 2015	10	4	6	0,82	40,00	12,25	30,00
9845 Pengespil 3 - 2016	5166	2967	2199	876,63	57,43	18,12	30,00
■ 9846 Pengespil 4_2016	325	168	157	58,98	51,69	22,83	30,00
Hovedtotal	317574	193403	124171	80791,35	60,90	32,24	37,80

Drill down to District

± 2014	58938	38629	20309	11905,13	65,54	27,79	30,19
± 2015	38605	19813	18792	11167,98	51,32	36,66	41,01
⊒2016	28597	15769	12828	4555,40	55,14	17,83	25,11
3107 politiklager	428	165	263	39,90	38,55	15,06	15,00
3110 Share 2014	112	46	66	53,58	41,07	82,44	90,00
34304 Kontinuitet i anbringelser	186	81	105	28,50	43,55	21,11	20,00
■ 9117 Livskvalitet	5597	2333	3264	527,12	41,68	13,99	24,00
⊞ 9390 Pårørende	738	439	299	108,25	59,49	15,25	27,00
⊞ 9391 Hjemmehjælp	1098	594	504	158,90	54,10	16,47	29,00
39394 reform 2016	3495	2749	746	1054,22	78,66	23,50	20,00
9395 Eksklusion 2016							
⊕ Distrikt 1	221	128	93	50,05	57,92	24,41	20,00
⊕ Distrikt 3	445	264	181	93,15	59,33	21,58	20,00
⊕ Distrikt 5	348	207	141	81,20	59,48	24,12	20,00
⊕ 9839 fremtidsstudie	1604	432	1172	187,27	26,93	26,56	48,00
■ 9842 Pengespil i Danmark	8511	5069	3442	1198,88	59,56	14,65	20,00
⊕ 9843 Pengespil 2 - 2016	313	123	190	37,95	39,30	19,46	30,00
■ 9844 Efterskoler 2015	10	4	6	0,82	40,00	12,25	30,00
9845 Pengespil 3 - 2016 ⋅ ⋅	5166	2967	2199	876,63	57,43	18,12	30,00

Drill down to Interviewer

■ 9395 Eksklusion 2016							
⊕ Distrikt 1	221	128	93	50,05	57,92	24,41	20,00
□ Distrikt 3	_						
■ 24558 Preben R. Kristensen	<u>l</u>						
■1.Interview gennemført	-						
357149	1	1	0	0,30	100,00	18,00	20,00
498187	1	1	0	0,33	100,00	20,00	20,00
528212	1	1	0	0,22	100,00	13,00	20,00
529228	1	1	0	0,30	100,00	18,00	20,00
629315	1	1	0	0,35	100,00	21,00	20,00
664986	1	1	0	1,18	100,00	71,00	20,00
753542	1	1	0	0,75	100,00	45,00	20,00
784011	1	1	0	0,25	100,00	15,00	20,00
808283	1	1	0	0,58	100,00	35,00	20,00
859919	1	1	0	0,58	100,00	35,00	20,00
■ 20.Flyttet udland	1	0	1		0,00	0,00	20,00
⊕ 3.Nægter	5	0	5		0,00	0,00	20,00

Lookup interviewer

Filter by interviewer

	K						
int_id	24558 🔻						
Rækkenavne 🔻	*Tildelte	*Opnåede	*Bortfald	*Skema timer	*Opnået %	*Gennemsnit tid skema	Forventet skematid
± 2010	140	110	30	58,83	78,57	44,68	39,43
± 2011	188	141	47	52,20	75,00	28,73	46,76
± 2012	176	105	71	39,68	59,66	34,51	56,62
± 2013	74	53	21	40,65	71,62	47,82	32,30
□2014	231	129	102	54,40	55,84	26,75	30,32
3097 Hjemmeværnet_2014 ⋅ 3097 Hjemmeværnet	99	45	54	8,47	45,45	11,55	15,00
■ 4532 Børneforløb 2014	72	36	36	29,57	50,00	52,18	60,00
3 4711 Flexjob	60	48	12	16,37	80,00	22,32	20,00
□ 2015	77	57	20	91,00	74,03	95,79	90,00
3110 Share 2014 3110 Share 2014	77	57	20	91,00	74,03	95,79	90,00
□ 2016	74	46	28	13,25	62,16	18,07	30,27
3110 Share 2014	3	0	3		0,00	0,00	90,00
■ 9395 Eksklusion 2016	16	10	6	4,85	62,50	29,10	20,00
3 9845 Pengespil 3 - 2016 ⋅ ⋅ ⋅ ⋅ ⋅ ⋅ ⋅ ⋅ ⋅ ⋅ ⋅ ⋅ ⋅ ⋅ ⋅ ⋅ ⋅ ⋅ ⋅	55	36	19	8,40	65,45	14,82	30,00
Hovedtotal	960	641	319	350,02	66,77	39,55	44,63

Questions